



大连理工大学

DALIAN UNIVERSITY OF TECHNOLOGY

大连理工大学

# 2021 届毕业生就业质量报告

2021 年 12 月



# 目 录

前言 .....	1
1 毕业生就业基本情况 .....	2
1.1 毕业生生源结构 .....	2
1.1.1 学科结构.....	2
1.1.2 性别结构.....	3
1.1.3 民族结构.....	3
1.2 毕业生就业结构 .....	4
1.2.1 升学出国流向.....	5
1.2.2 单位性质流向.....	6
1.2.3 就业地域流向.....	6
1.2.4 未落实去向情况分析.....	7
2 就业质量分析 .....	8
2.1 就业层次 .....	8
2.2 专业对口率 .....	9
2.3 就业满意度 .....	10
2.3.1 毕业生对学校就业服务满意度.....	10
2.3.2 毕业生对院系就业服务满意度.....	11
2.3.3 用人单位对学校就业服务满意度.....	12
2.3.4 我校毕业生对签约单位满意度.....	13
2.3.5 用人单位对我校毕业生满意度.....	14
2.4 第三方评价 .....	14
3 就业工作特色 .....	16
3.1 整合平台、聚焦前沿，打造创新创业特色品牌 .....	16
3.2 迎难而上、积极作为，促进毕业生更高质量就业 .....	17
3.3 系统谋划、多措并举，提升就业育人工作实效 .....	18
3.4 强化统筹、凝聚共识，营造全员促就业良好氛围 .....	19
4 就业发展趋势 .....	19
5 对教育教学的反馈 .....	20
5.1 科学调整分省计划，提高本科生源质量 .....	20
5.2 打造一流本科专业，服务国家发展战略 .....	20
5.3 推动课堂教学革命，提高人才培养质量 .....	20
附录 I 2021 届本科毕业生各院系专业去向落实情况 .....	21
附录 II 2021 届毕业研究生各院系专业去向落实情况 .....	24

# 前言

根据《教育部关于做好 2021 届全国普通高校毕业生就业创业工作的通知》（教学〔2020〕5 号）精神和《教育部办公厅关于编制发布高校毕业生就业质量年度报告的通知》（教学厅函〔2013〕25 号）要求，编制发布大连理工大学 2021 届毕业生就业质量报告。

大连理工大学是教育部直属全国重点大学，是国家“211 工程”和“985 工程”重点建设高校。2017 年 9 月，经国务院批准，学校入选世界一流大学 A 类建设高校。学校以培养精英人才、促进科技进步、传承优秀文化、引领社会风尚为宗旨，秉承“海纳百川、自强不息、厚德笃学、知行合一”的精神，致力于创造、发现、传授、保存和应用知识，勇于担当社会责任，服务国家，造福人类。

学校坚持以立德树人为根本，本科生教育与研究生教育并重，已形成以理工为主，理、工、经、管、文、法、哲、艺术等协调发展的多学科育人体系。学校坚持“育人为本、德育为先、能力为重、全面发展”的人才培养理念，实施高水平教育教学，培养高素质创新型精英人才。毕业生以基础知识扎实，工作作风踏实，讲求团结协作，具有艰苦创业、开拓创新精神而深受用人单位的厚爱。

大连理工大学深入学习贯彻党的十九大和十九届六中全会精神，聚焦“一流大学”建设，克服新冠肺炎疫情等多重因素影响，加强就业目标导向和过程管控，着力推进就业市场建设，精准开展就业指导服务，提升就业管理服务效能，全力以赴促进 2021 届毕业生更充分更高质量就业。

说明：报告中本年度的就业数据为 2021 年 12 月 31 日辽宁省就业审核数据。

# 1 毕业生就业基本情况

大连理工大学 2021 届毕业生 10463 人，有就业意愿毕业生去向落实率 97.78%，研究生协议合同率 88.01%、本科生升学率 52.81%。

表 1.1 2021 届毕业生去向落实情况

分类	毕业生人数	毕业去向落实率	( 升学	协议合同	灵活就业	创业 )	暂不就业	待就业	有就业意愿毕业生去向落实率 <sup>1</sup>
研究生	4419	96.83%	5.77%	88.01%	2.96%	0.09%	1.31%	1.86%	98.12%
本科生	6044	82.84%	52.81%	26.41%	3.52%	0.10%	15.02%	2.13%	97.49%
总计	10463	88.75%	32.94%	52.42%	3.29%	0.10%	9.23%	2.02%	97.78%

## 1.1 毕业生生源结构

### 1.1.1 学科结构

毕业生以工科、理科为主，经、管、文、法等学科占一定比例。

表 1.2 2021 届本科毕业生学科结构

学科	人数	比例
工学	4300	71.15%
理学	647	10.70%
管理学	377	6.24%
经济学	211	3.49%
文学	194	3.21%
法学	100	1.65%
医学	79	1.31%
艺术学	61	1.01%
教育学	52	0.86%
哲学	23	0.38%
总计	6044	100.00%

表 1.3 2021 届毕业研究生学科结构

学科	人数	比例
工学	3136	70.97%
管理学	419	9.48%
理学	407	9.21%
经济学	148	3.35%

1 有就业意愿毕业生去向落实率 = 毕业生就业人数 / ( 毕业生人数 - 暂不就业人数 )

学科	人数	比例
文学	138	3.12%
法学	59	1.34%
教育学	55	1.24%
艺术学	44	1.00%
哲学	13	0.29%
总计	4419	100.00%

### 1.1.2 性别结构

毕业生总体男女比例大约为 1.8:1。

表 1.4 2021 届毕业生性别结构

性别	本科生	硕士生	博士生	总计
男	4087	2282	352	6721
女	1957	1604	181	3742
总计	6044	3886	533	10463

### 1.1.3 民族结构

毕业生中汉族 9400 人，33 个少数民族共 1063 人。

表 1.5 2021 届毕业生民族结构

民族	人数	民族	人数
汉族	9400	达斡尔族	4
满族	443	仫佬族	4
蒙古族	166	畲族	3
回族	91	水族	3
壮族	54	土族	3
土家族	45	瑶族	3
朝鲜族	39	仡佬族	2
藏族	37	傣族	1
苗族	33	东乡族	1
维吾尔族	24	鄂温克族	1
彝族	18	景颇族	1
布依族	17	柯尔克孜族	1
侗族	17	傈僳族	1
白族	16	毛南族	1
锡伯族	13	纳西族	1
哈萨克族	12	羌族	1
黎族	6	佤族	1
合计		10463	

## 1.2 毕业生就业结构

本科毕业生 6044 人中，男生 4087 人、女生 1957 人。毕业去向为工作 1815 人；升学 3192 人，其中国内 2657 人、出国(境)535 人，如图所示。

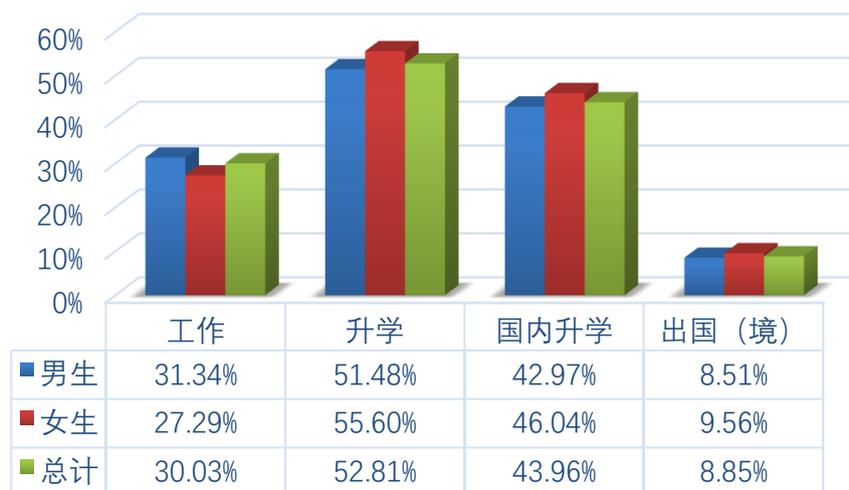


图 1.1 2021 届本科毕业生就业结构

毕业研究生 4419 人中，博士 533 人、硕士 3886 人；男生 2634 人、女生 1785 人；毕业去向为工作 4024 人；升学 255 人，其中国内 184 人、出国(境)71 人，如图所示。

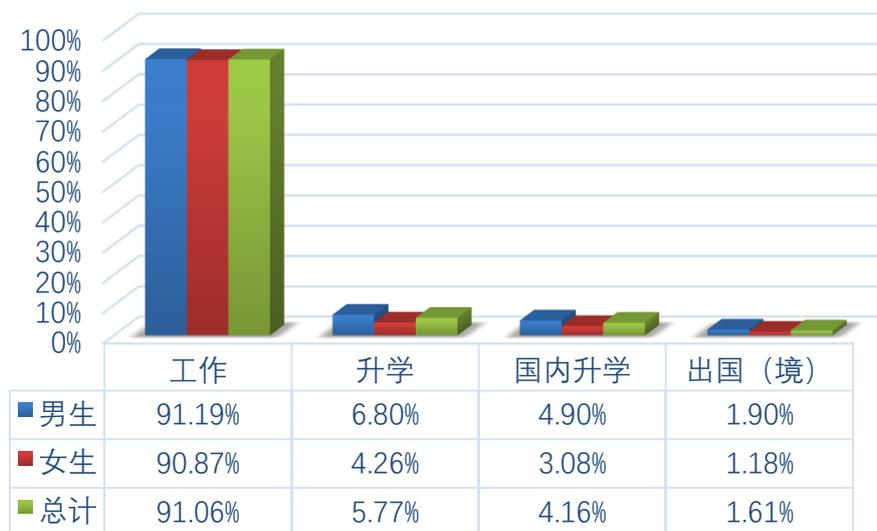


图 1.2 2021 届毕业研究生就业结构

### 1.2.1 升学出国流向

国内升学中，本科生 94.34%、研究生 97.25%进入“一流大学”建设高校及中科院等科研院所深造；出国（境）606人，主要去向为英国、日本、新加坡、美国等。

表 1.6 接收我校毕业生较多的国外（境外）知名大学

学校名称	国家、地区	本科生	研究生	合计
新加坡国立大学	新加坡	38	1	39
立命馆大学	日本	37		37
曼彻斯特大学	英国	24	1	25
帝国理工学院	英国	21	1	22
南洋理工大学	新加坡	21		21
香港大学	中国香港	18	1	19
爱丁堡大学	英国	17		17
布里斯托大学	英国	16		16
香港科技大学	中国香港	15	1	16
格拉斯哥大学	英国	15		15
伦敦大学学院	英国	14		14
早稻田大学	日本	12		12
南加州大学	美国	11		11
伦敦国王学院	英国	11		11
东京大学	日本	7	3	10
东京工业大学	日本	9	1	10
华威大学	英国	9		9
代尔夫特理工大学	荷兰	8		8
莱斯特大学	英国	6	2	8
香港中文大学	中国香港	7	1	8
东北大学	日本	6	1	7
香港城市大学	中国香港	6	1	7
圣路易斯华盛顿大学	美国	6		6
大阪大学	日本	6		6
名古屋大学	日本	4	2	6
墨尔本大学	澳大利亚	5		5
莫斯科国立大学	俄罗斯	5		5
托木斯克国立大学	俄罗斯	4	1	5
京都大学	日本	4	1	5

## 1.2.2 单位性质流向

近三年，我校入职毕业生中，二成以上研究生进入高校、科研院所等事业单位，九成本科生和七成研究生进入各类企业。

表 1.7 近三年本科毕业生就业单位性质流向

单位性质	2019 年	2020 年	2021 年
党政机关	1.78%	2.65%	3.91%
高等教育单位	0.46%	0.35%	0.00%
中等、初等教育单位	0.66%	1.20%	0.50%
科研设计单位	3.36%	2.50%	0.44%
医疗卫生单位	0.25%	0.20%	0.00%
其他事业单位	1.88%	1.45%	0.61%
地方基层项目	0.10%	0.30%	0.22%
国有企业	34.49%	32.67%	36.14%
三资企业	12.46%	10.56%	8.48%
其他企业	42.32%	45.87%	49.31%
部队	2.24%	2.25%	0.39%

表 1.8 近三年毕业研究生就业单位性质流向

单位性质	2019 年	2020 年	2021 年
党政机关	2.08%	3.24%	4.52%
高等教育单位	8.06%	9.80%	9.69%
中等、初等教育单位	1.28%	1.37%	0.97%
科研设计单位	10.02%	10.99%	7.01%
医疗卫生单位	0.16%	0.09%	0.17%
其他事业单位	3.78%	3.60%	2.48%
地方基层项目	0.00%	0.28%	0.35%
国有企业	31.54%	31.75%	29.70%
三资企业	15.02%	10.49%	9.47%
其他企业	27.78%	27.89%	35.59%
部队	0.28%	0.50%	0.05%

## 1.2.3 就业地域流向

近三年，我校入职毕业生中，留在辽宁、大连的比例为最高，进入广东、北京、上海、山东、浙江、江苏的比例相对较高。

表 1.9 近三年本科毕业生就业地域流向

地域	2019 年	2020 年	2021 年
辽宁省	40.85%	18.96%	18.62%
其中大连	36.76%	13.06%	11.90%
广东省	9.53%	14.76%	13.72%
其中深圳	5.20%	9.00%	9.70%
北京市	9.96%	12.21%	11.74%
上海市	6.63%	7.05%	9.09%
山东省	5.66%	7.05%	7.00%
浙江省	3.65%	6.10%	5.62%
江苏省	4.48%	5.15%	4.35%
天津市	2.11%	3.00%	2.04%
吉林省	1.65%	1.65%	1.98%
黑龙江省	0.90%	1.25%	1.71%
西部 12 省 <sup>2</sup>	7.13%	11.71%	11.57%
其他 <sup>3</sup>	7.45%	11.11%	12.56%

表 1.10 近三年毕业研究生就业地域流向

地域	2019 年	2020 年	2021 年
辽宁省	16.00%	16.12%	19.76%
其中大连	12.12%	11.58%	14.29%
北京市	17.40%	14.78%	13.82%
广东省	10.07%	11.86%	9.96%
其中深圳	6.22%	8.34%	6.68%
山东省	9.29%	11.58%	9.19%
江苏省	5.41%	6.54%	8.13%
上海市	11.00%	8.22%	7.90%
浙江省	5.97%	5.76%	6.31%
天津市	3.92%	4.05%	3.18%
吉林省	2.45%	1.40%	1.54%
黑龙江省	0.44%	0.93%	1.29%
西部 12 省	6.31%	7.28%	7.26%
其他	11.74%	11.48%	11.66%

## 1.2.4 未落实去向情况分析

未落实去向毕业生有 121 人正在求职中，占毕业生总数 1.16%。

表 1.11 2021 届未落实去向毕业生的情况统计

分类	暂不就业			待就业			合计
	报考研究生	拟出国出境	其他暂不就业	签约中	考公务员	求职中	
本科生	774	29	105	20	33	76	1037
研究生	17	2	39	23	14	45	140

2 “西部 12 省”：陕西、甘肃、青海、宁夏、新疆、内蒙古、西藏、广西、云南、贵州、四川、重庆

3 “其他”：山西、安徽、福建、江西、河南、河北、湖北、湖南、海南

## 2 就业质量分析

### 2.1 就业层次

大连理工大学人才培养和毕业生质量得到社会各界的广泛认可，世界五百强企业等高端用人单位每年均积极进校开展招聘活动。

表 2.1 招聘我校 2021 届毕业生人数 TOP30 的世界五百强企业名单

序号	单位名称	500 强排名	本科	研究生	合计
1	中国建筑集团有限公司	13	117	37	154
2	华为投资控股有限公司	44	34	105	139
3	中国航空工业集团有限公司	140	24	113	137
4	中国船舶集团有限公司	240	10	99	109
5	国家电网有限公司	2	22	59	81
6	中国电子科技集团有限公司	354	4	61	65
7	中国石油化工集团有限公司	5	17	40	57
8	英特尔公司	108	0	55	55
9	中国核工业集团有限公司	371	19	36	55
10	中国五矿集团有限公司	65	10	41	51
11	中国石油天然气集团有限公司	4	23	26	49
12	上海汽车集团股份有限公司	60	9	37	46
13	中国第一汽车集团有限公司	66	21	24	45
14	中国电力建设集团有限公司	107	2	41	43
15	小米集团	338	2	40	42
16	中国兵器工业集团有限公司	127	9	33	42
17	潍柴动力股份有限公司	425	5	31	36
18	中国航天科工集团有限公司	320	2	32	34
19	中国航天科技集团有限公司	307	1	30	31
20	腾讯控股有限公司	132	10	18	28
21	中国交通建设集团有限公司	61	14	13	27
22	中国中车集团有限公司	349	7	20	27
23	京东集团股份有限公司	59	6	19	25
24	中国工商银行股份有限公司	20	10	15	25
25	埃森哲	258	15	7	22
26	中国移动通信集团有限公司	56	11	11	22
27	美的集团股份有限公司	288	6	15	21
28	招商银行股份有限公司	162	5	16	21
29	中国中化集团有限公司	151	7	14	21
30	阿里巴巴集团控股有限公司	63	4	16	20



图 2.1 近五年应届毕业生入职世界五百强人数

近年来，我校每年应届毕业生入职世界五百强人数逐年上升，2021届达1971人（研究生1384人、本科生587人），再创新高。

## 2.2 专业对口率

签订就业协议本科毕业生 79.10%认为从事工作与专业对口，20.90%认为从事工作与专业不对口。

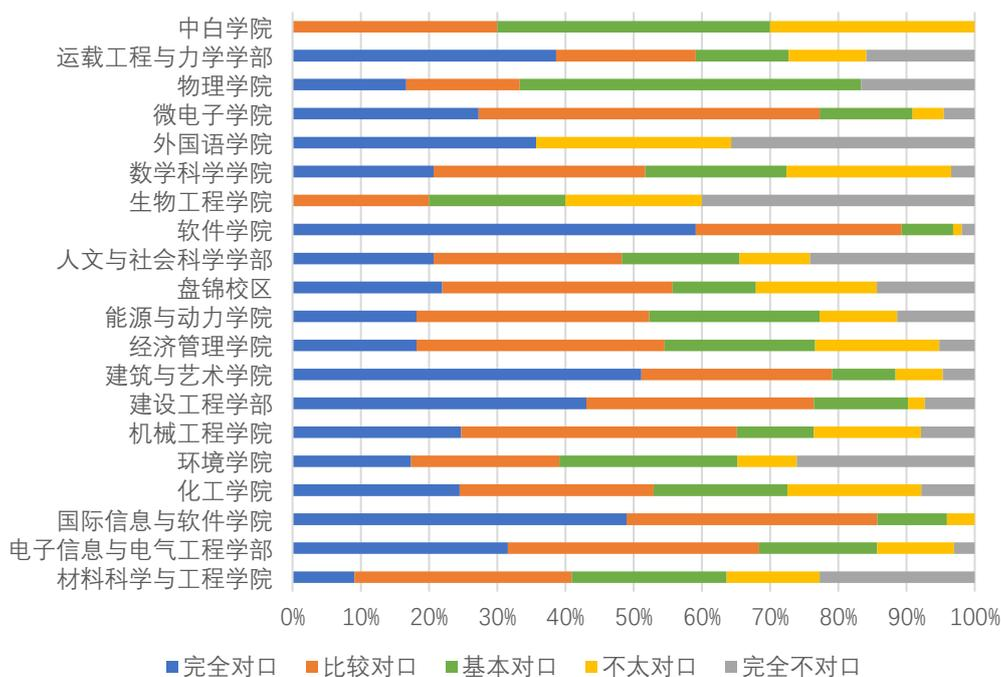


图 2.2 2021 届签订就业协议本科毕业生工作与专业对口分布

签订就业协议的硕士毕业生 82.64%认为从事工作与专业对口，17.36%认为从事工作与专业不对口。

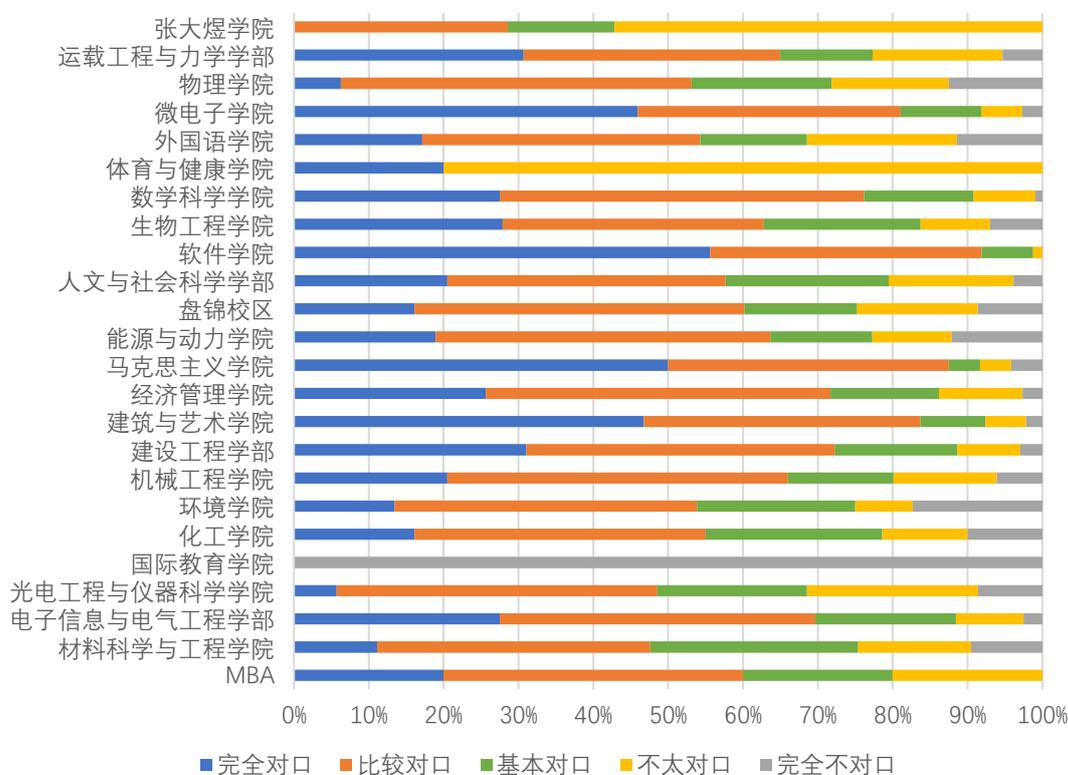


图 2.3 2021 届签订就业协议硕士毕业生工作与专业对口分布

## 2.3 就业满意度

### 2.3.1 毕业生对学校就业服务满意度

本科毕业生对学校提供各项就业服务的满意情况如图所示，98.07%对学校提供就业服务满意。

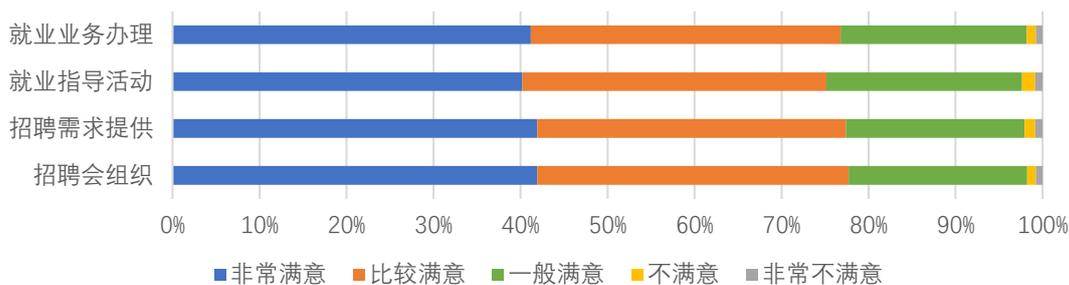


图 2.4 2021 届本科毕业生对学校就业服务满意度

硕士毕业生对学校提供各项就业服务的满意情况如图所示，98.27%对学校提供就业服务满意。

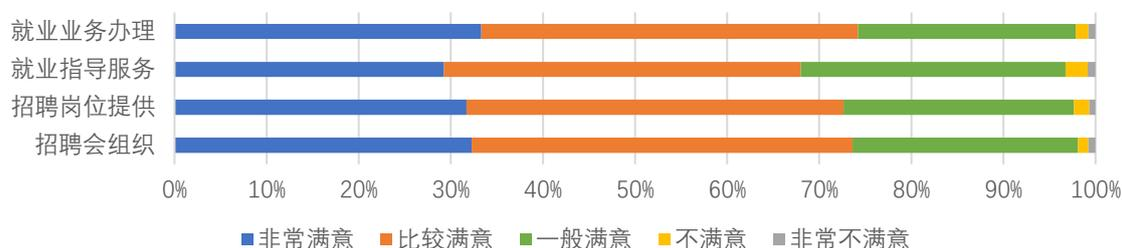


图 2.5 2021 届硕士毕业生对学校就业服务满意度

### 2.3.2 毕业生对院系就业服务满意度

本科毕业生对本院系提供就业服务的满意情况如图所示，98.07%对本院系提供就业服务满意。

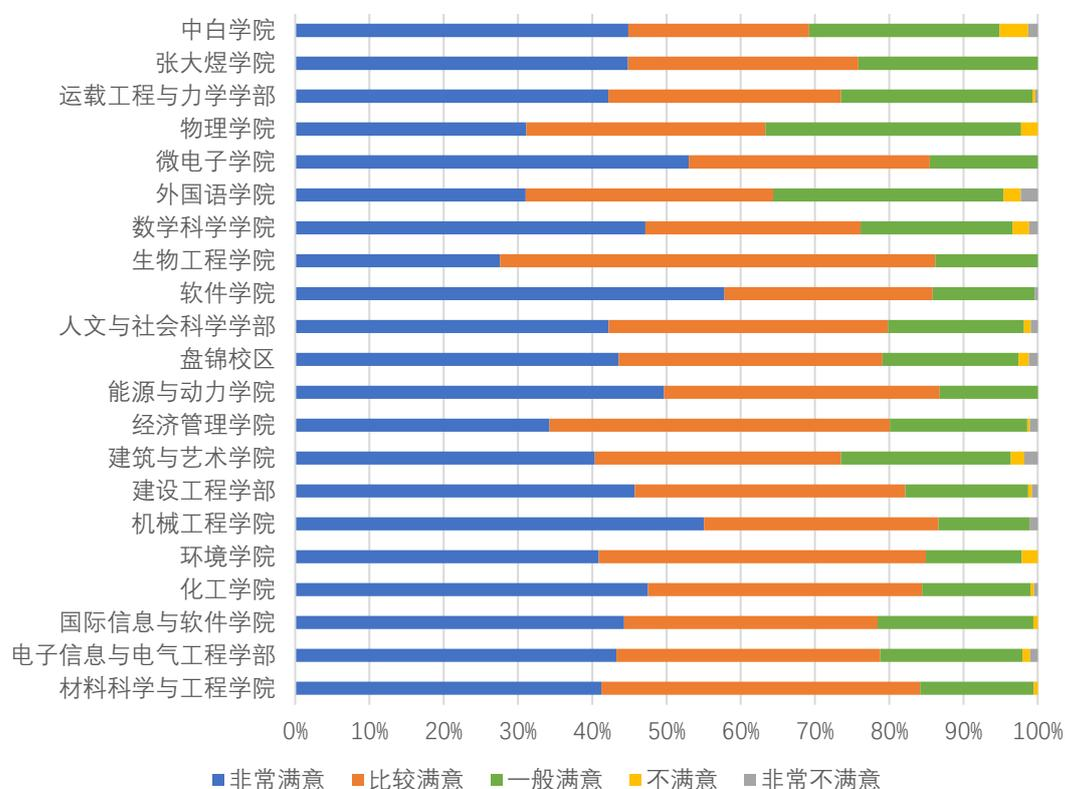


图 2.6 2021 届本科毕业生对本院系就业服务满意度

硕士毕业生对本院系提供就业服务的满意情况如图所示，98.24%对本院系提供就业服务满意。

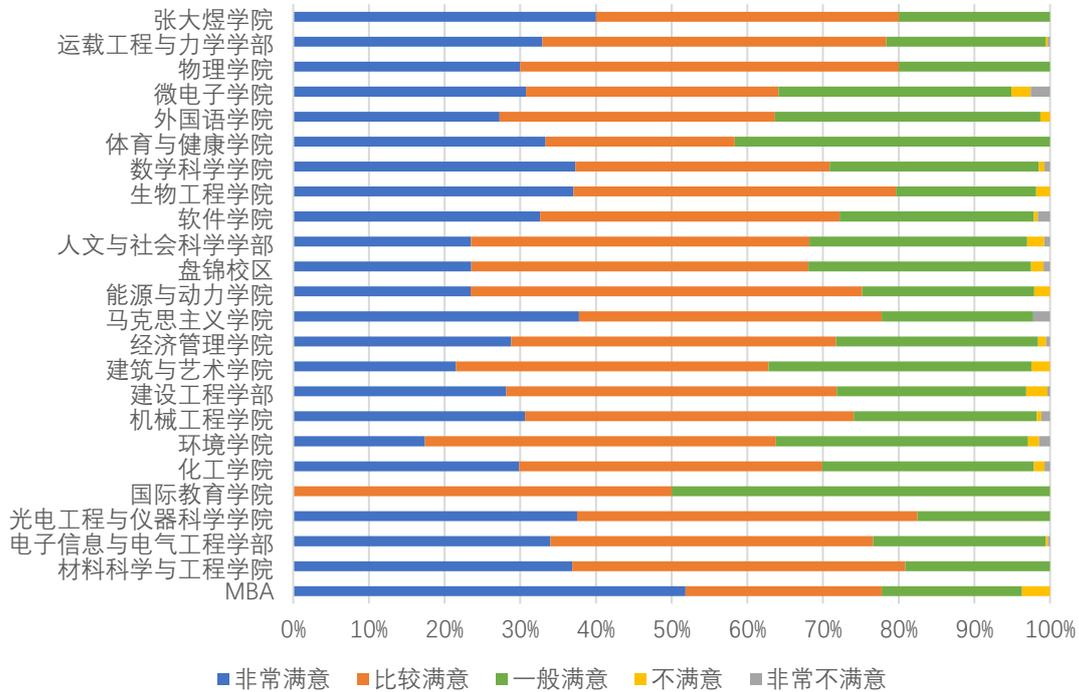


图 2.7 2021 届硕士毕业生对本院系就业服务满意度

### 2.3.3 用人单位对学校就业服务满意度

面向进入学校招聘 2021 届毕业生的用人单位进行调研，99.53%对学校提供的招聘服务表示满意，情况分布如图。

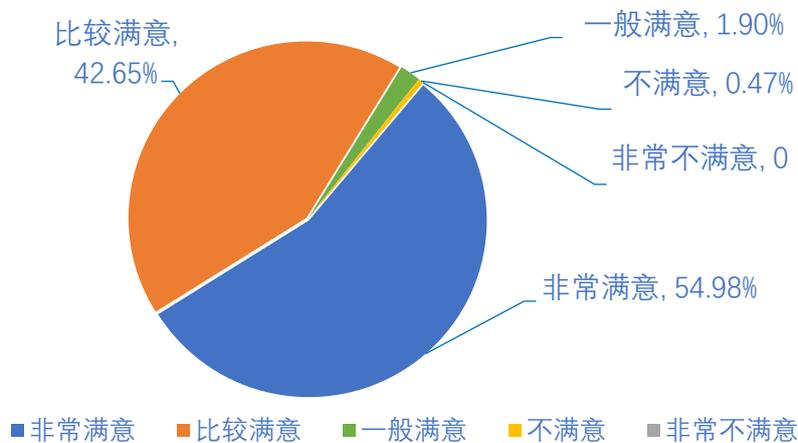


图 2.8 入校招聘单位对学校招聘服务满意度

## 2.3.4 我校毕业生对签约单位满意度

签订就业协议的本科毕业生中，97.74%对所签约单位表示满意。

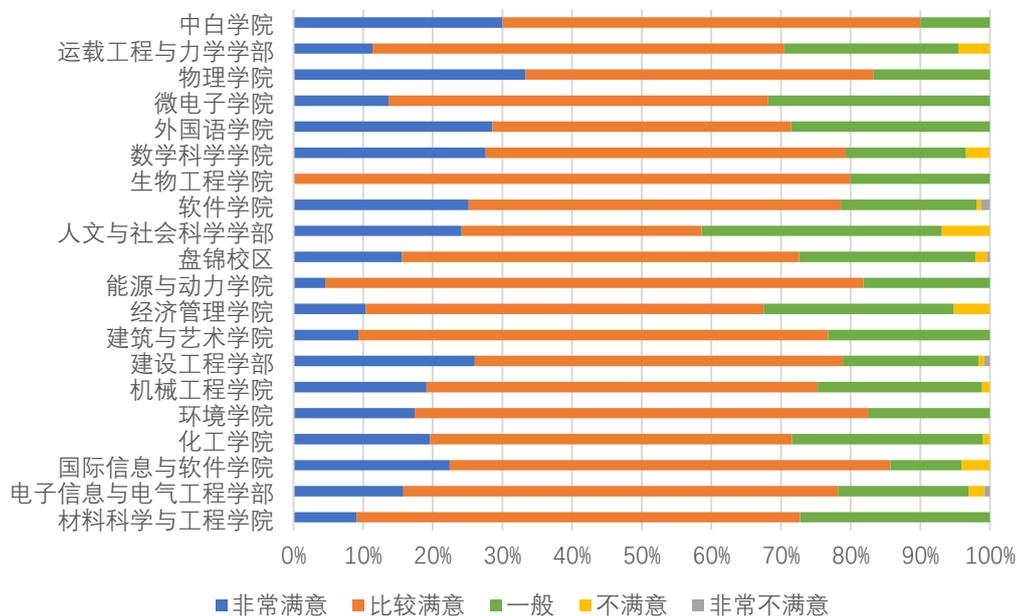


图 2.9 2021 届签订就业协议本科毕业生对签约单位满意度

签订就业协议的硕士毕业生中，98.04%对所签约单位表示满意。

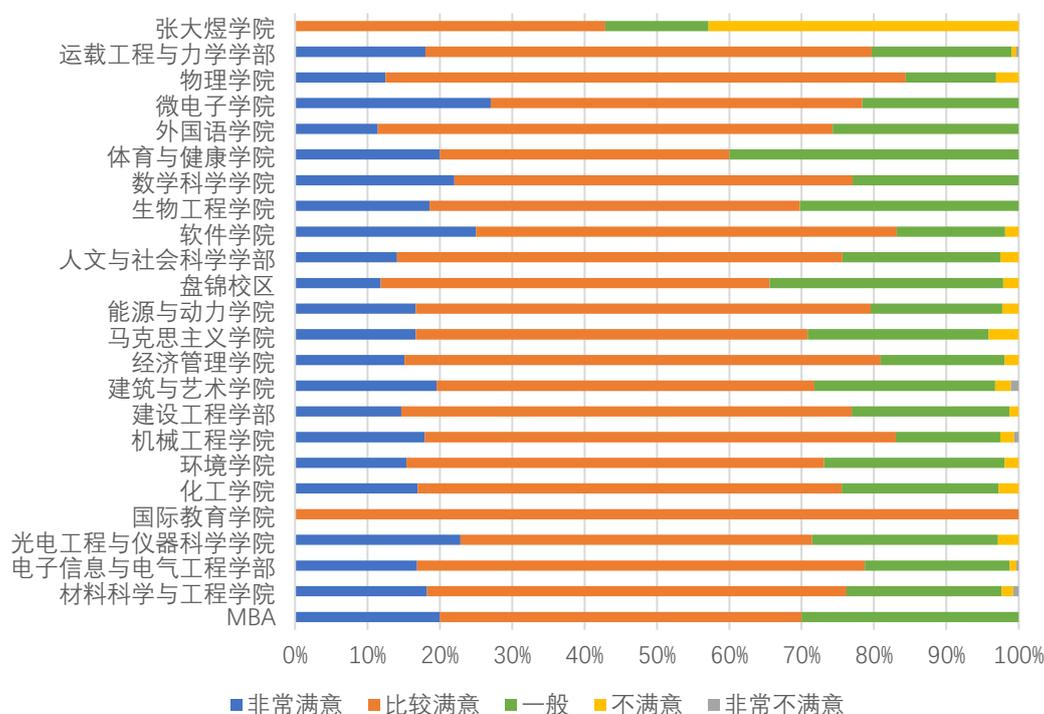


图 2.10 2021 届签订就业协议硕士毕业生对签约单位满意度





图 2.13 毕业生联想到母校的十大特征

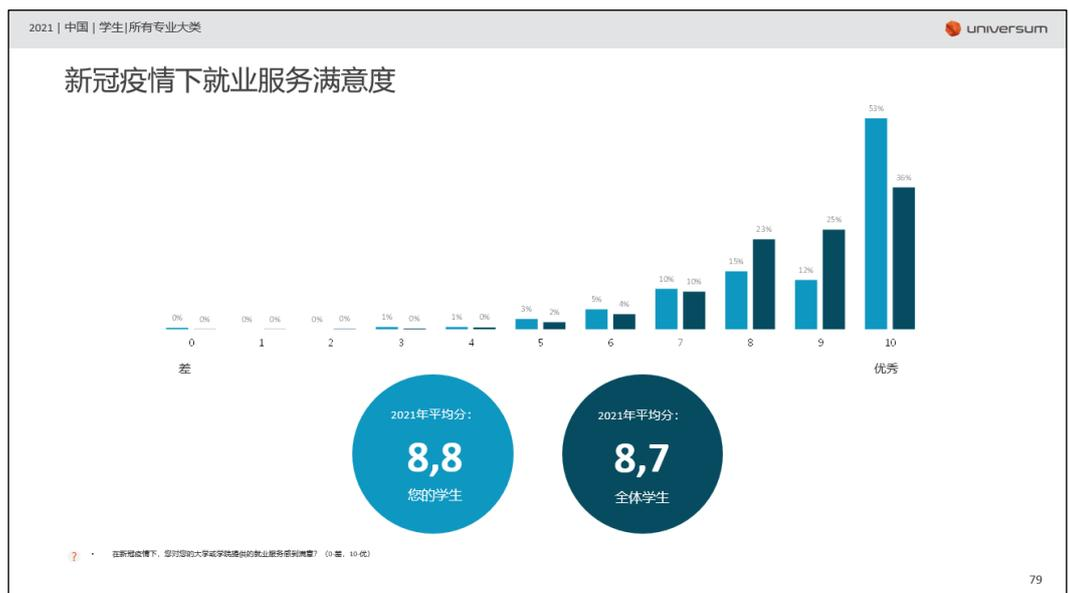


图 2.14 毕业生对新冠疫情下就业服务满意度

## 3 就业工作特色

### 3.1 整合平台、聚焦前沿，打造创新创业特色品牌

学校提出创意、创新、创业“三创融合”创新创业教育新理念，依托“三模式互补”的实践育人载体，构建了“六位一体”、特色鲜明的创新创业教育体系，建设了国内领先的创新创业课程教学资源。聚集校内外优势资源，持续完善“创意公社”创意激发平台、“创新创业实践班”双创能力实训平台、“创客工坊”双创能力拓展平台和“ $\pi$ 空间”双创项目孵化平台，四个平台共同打造了集创意激发、创新创业训练、实践和创业孵化“一站式”拔尖创新创业人才培养平台。

大连理工大学 $\pi$ 空间作为国家级众创空间，组建了科技竞赛、无人机工社等20多个方向的创意工社；建设了智能硬件、智能车等12个创客工坊；培育创新创业团队162支，其中初创企业47家；举办创新创业活动450余场，参与人数达到20000余人。强化校际、校企合作，先后与华为、腾讯、百度等知名企业建立合作，建设人工智能创新创业平台；建立大连市创新创业教育联盟，强化区域高校之间的资源共享共建，通过资源整合、校企共建等提升双创人才培养能力。

加强教学与科研、课内与课外相结合，着力培养学生的创新能力，积极组织学生参加各级各类科技竞赛。其中，第七届中国国际“互联网+”大学生创新创业大赛中，我校再次斩获金奖；第十二届蓝桥杯全国软件和信息技术专业人才大赛中获全国一等奖3项；第十六届全国大学生智能汽车竞赛总决赛中获一等奖2项，再次斩获全国大创年会“我最喜欢的项目”。

### 3.2 迎难而上、积极作为，促进毕业生更高质量就业

主动担当，服务国家战略。落实“四个服务”使命，主动服务“长江经济带”“京津冀协同发展”“东北振兴”“粤港澳大湾区”等国家战略和“一带一路”建设；加强与航天科技集团、航空工业集团、中国航发集团、中国船舶集团、中国工程物理研究院等单位联络互动，强化高质量岗位供给，鼓励学生到祖国最需要的地方建功立业。

深化合作，拓展就业空间。面对复杂严峻的就业形势，学校持续深化与政府部门、行业协会、重点单位、人力资源服务平台、兄弟高校的对接、合作，联合开展“网络双选”“云宣讲”“在线面试”等服务，积极参与、重点推荐教育部“24365校园招聘服务”、国资委“国聘行动”等活动，加强选调生、军队文职、科研助理、第二学士学位等就业信息的宣传力度，努力拓展就业空间。

密切协作，加强联络互动。以“东北五校就业协作体”“工科院校就业协作会”“大连市高校就业协作会”等平台为载体，先后赴辽宁、陕西、四川、浙江、北京等重点地区联合开展毕业生推介，走访对接航空工业沈飞、航天六院、电子科技集团第十研究所、华为、海康威视等重点单位，加强校地人才供需合作，发掘重点单位人才需求，共同拓展区域性就业市场。

发挥优势，强化市场建设。引导学部、学院发挥学科优势特色，整合科研合作、校友等资源，抢抓“国防现代化”“中国制造2025”“互联网+”“新能源”“新材料”等战略性新兴产业发展机遇，完善就业重点单位目录，通过座谈、走访、深入招聘现场等多种形式，加强与重点用人单位沟通联络，精准建设行业性就业市场。

学校面向2021届毕业生开展招聘活动1416场，其中线下1249

场、单位 2800 余家，线上 167 场（含空中双选会 23 场）、单位 4500 余家，1971 名应届毕业生入职世界五百强企业、531 名应届毕业生入职国防军工集团，数量均创历史新高，就业质量进一步提升。

### **3.3 系统谋划、多措并举，提升就业育人工作实效**

巩固成果，深入实施“英才引导计划”。落实“立德树人”根本任务，深化“三全育人”改革，做好思想价值引领工作，鼓励毕业生“立大志、明大德、成大才、担大任”。评选“服从国家需要优秀毕业生”，宣传“就业榜样”典型事迹；招募并培训 29 名优秀毕业生，成立“学生讲师团”分享职业理想和求职经验，开展系列巡讲 6 期。强化思政育人，唤醒学生生涯意识，设计印发《生涯规划时间表》《大学生生涯规划手册》；大工就业网、大工就业公众号多渠道联动，原创“实习攻略”“逐浪计划”等系列推送，提供丰富的就业资源。

因势而新，多维度助力毕业生就业。疫情防控常态化条件下攻坚克难、统筹兼顾，举办“求职工作坊”“生涯工作坊”“登峰工作室”、简历大赛、职业生涯规划大赛等活动，满足更多元的就业指导需求。面向低收入家庭高校毕业生等就业重点群体，精准施策、暖心帮扶，组织校级“一对一”咨询 71 场，举办生涯咨询 30 次、团体咨询 4 期，学部学院咨询活动 197 场，切实解决学生就业“急难愁盼”问题。

凝心聚力，持续加强队伍建设。组织职业发展教研活动，走访重点用人单位，加强调查研究，开展毕业生全口径就业调查，编撰《就业状况白皮书》，组织百余人次参加线上线下就业技能提升培训，推动《大学生职业生涯规划》《大学生就业指导》系列课程提质增效。

### 3.4 强化统筹、凝聚共识，营造全员促就业良好氛围

统筹谋划，加强顶层设计和制度安排。召开全校就业工作研讨会，校长亲自动员部署，院系专题研究促进高质量就业，出台《关于全面加强毕业生就业工作的实施意见》（就业 20 条），强化目标导向、过程管控和数据驱动，促进“招生-培养-就业”联动。

打造“互联网+”智慧就业，通过“一站式就业”管理和“指尖上的就业”服务，用人单位和毕业生能够在网上双选、签约，毕业生可在各校区自助服务终端上打印“三方协议”，就业服务从“最多跑一次”到“一网通办”，实现了校区间的信息互通和资源共享，确保疫情防控常态化条件下线上线下无缝衔接，各项就业服务不断线。

## 4 就业发展趋势

2022 年，全国普通高校毕业生达 1076 万。受毕业生规模总量、新冠疫情持续散发、经济发展结构性矛盾等多重因素叠加影响，就业形势更加复杂严峻；毕业生“考研、考公”人数大幅增多，“慢就业、缓就业、不就业”更加突出，毕业生就业工作面临更大挑战。

学校进入“一流大学”建设新发展阶段，将聚焦国家战略，主动对接重点地区、重要领域、重大工程、重大项目，巩固拓展校园就业主渠道，加强就业引导和指导服务，鼓励毕业生“立大志、明大德、成大才、担大任”，到祖国最需要的地方建功立业，优化“互联网+”智慧就业和精准帮扶，促进毕业生更加充分更高质量就业。

## 5 对教育教学的反馈

学校落实“立德树人”根本任务，充分发挥就业对招生计划、人才培养的反馈作用，实现“招生-培养-就业”良性循环。

### 5.1 科学调整分省计划，提高本科生源质量

服务国家战略和区域经济发展，结合毕业生就业流向和考生意愿，科学调整招生专业分省布局，提高招生吸引力和志愿满足率，为学生顺利完成学业和高质量就业奠定基础。

### 5.2 打造一流本科专业，服务国家发展战略

瞄准信息化、智能化等领域的高层次人才需求，增设人工智能、智能制造、大数据管理与应用、智能建造、精细化工等新兴专业，入选“双万计划”一流专业 66 个，数学、物理、化学、力学四个专业入选国家首批“强基计划”，数学、物理、化学、力学、计算机五个专业入选国家“拔尖计划 2.0”基地，均位于国内高校前列。

### 5.3 推动课堂教学革命，提高人才培养质量

入选首批国家级一流课程 53 门，位列全国第 12 位，大工品牌的精品在线课程群受到全国各地各层次学习者的广泛好评；课程思政教学研究基地入选国家级课程思政教学研究示范中心（全国 15 个）；首届全国教材建设奖评选中，我校作为第一作者单位获一等奖 2 项、二等奖 5 项，获奖总数在全国排第 15 位。

## 附录 I 2021 届本科毕业生各院系专业去向落实情况

学部学院、专业	人数	工作	国内 升学	出国 (境)	毕业去向 落实率	有就业意愿 去向落实率
<b>张大煜学院</b>	<b>51</b>	<b>5</b>	<b>45</b>	<b>1</b>	<b>100.00%</b>	<b>100.00%</b>
应用化学	51	5	45	1	100.00%	100.00%
<b>国际信息与软件学院</b>	<b>199</b>	<b>61</b>	<b>47</b>	<b>78</b>	<b>93.47%</b>	<b>100.00%</b>
数字媒体技术	107	29	25	47	94.39%	100.00%
软件工程	92	32	22	31	92.39%	100.00%
<b>生物工程学院</b>	<b>54</b>	<b>11</b>	<b>34</b>	<b>4</b>	<b>90.74%</b>	<b>100.00%</b>
生物工程	54	11	34	4	90.74%	100.00%
<b>能源与动力学院</b>	<b>171</b>	<b>51</b>	<b>93</b>	<b>7</b>	<b>88.30%</b>	<b>100.00%</b>
能源与动力工程	113	35	67	4	93.81%	100.00%
能源与环境系统工程	58	16	26	3	77.59%	100.00%
<b>大连理工大学白俄罗斯 国立大学联合学院</b>	<b>75</b>	<b>18</b>	<b>39</b>	<b>9</b>	<b>88.00%</b>	<b>100.00%</b>
工程力学	37	8	23	2	89.19%	100.00%
应用物理学	38	10	16	7	86.84%	100.00%
<b>材料科学与工程学院</b>	<b>194</b>	<b>53</b>	<b>102</b>	<b>15</b>	<b>87.63%</b>	<b>98.84%</b>
金属材料工程	77	19	41	10	90.91%	98.59%
材料成型及控制工程	62	21	31	2	87.10%	98.18%
功能材料	53	13	30	3	86.79%	100.00%
材料物理	2				0.00%	0.00%
<b>机械工程学院</b>	<b>347</b>	<b>109</b>	<b>166</b>	<b>28</b>	<b>87.32%</b>	<b>99.67%</b>
机械设计制造及其自动化	314	93	159	26	88.54%	100.00%
测控技术与仪器	33	16	7	2	75.76%	96.15%
<b>经济管理学院</b>	<b>293</b>	<b>114</b>	<b>109</b>	<b>29</b>	<b>86.01%</b>	<b>100.00%</b>
信息管理与信息系统	75	31	32	10	97.33%	100.00%
工商管理	68	28	24	9	89.71%	100.00%
国际经济与贸易	49	19	18	2	79.59%	100.00%
物流管理	28	16	6		78.57%	100.00%
金融学	73	20	29	8	78.08%	100.00%
<b>建设工程学部</b>	<b>414</b>	<b>146</b>	<b>182</b>	<b>28</b>	<b>85.99%</b>	<b>100.00%</b>
工程管理	22	9	10	2	95.45%	100.00%
建筑环境与能源应用工程	55	17	27	7	92.73%	100.00%
港口航道与海岸工程	56	21	27	1	87.50%	100.00%
土木工程	139	52	55	14	87.05%	100.00%
水利水电工程	55	16	26	3	81.82%	100.00%
交通工程	55	16	28		80.00%	100.00%
海洋资源开发技术	32	15	9	1	78.13%	100.00%
<b>软件学院</b>	<b>496</b>	<b>198</b>	<b>204</b>	<b>24</b>	<b>85.89%</b>	<b>97.04%</b>
网络工程	88	31	42	3	86.36%	97.44%
软件工程	408	167	162	21	85.78%	96.95%

附录 I 2021 届本科毕业生各院系专业去向落实情况

学部学院、专业	人数	工作	国内升学	出国(境)	毕业去向落实率	有就业意愿去向落实率
<b>运载工程与力学学部</b>	<b>309</b>	<b>62</b>	<b>192</b>	<b>11</b>	<b>85.76%</b>	<b>98.15%</b>
工程力学	108	19	77	3	91.67%	97.06%
飞行器设计与工程	51	6	34	3	84.31%	97.73%
车辆工程	55	16	28	2	83.64%	100.00%
船舶与海洋工程	95	21	53	3	81.05%	98.72%
<b>微电子学院</b>	<b>124</b>	<b>24</b>	<b>72</b>	<b>10</b>	<b>85.48%</b>	<b>99.07%</b>
电子科学与技术	67	15	41	2	86.57%	100.00%
集成电路设计与集成系统	57	9	31	8	84.21%	97.96%
<b>外国语学院</b>	<b>89</b>	<b>21</b>	<b>30</b>	<b>25</b>	<b>85.39%</b>	<b>100.00%</b>
日语	27	9	7	9	92.59%	100.00%
俄语	13	4	4	4	92.31%	100.00%
英语	30	4	13	7	80.00%	100.00%
翻译	19	4	6	5	78.95%	100.00%
<b>化工学院</b>	<b>523</b>	<b>141</b>	<b>290</b>	<b>15</b>	<b>85.28%</b>	<b>97.17%</b>
制药工程	33	7	26		100.00%	100.00%
能源化学工程	1	1			100.00%	100.00%
高分子材料与工程	62	16	37	1	87.10%	98.18%
化学工程与工艺	307	80	171	11	85.34%	95.97%
安全工程	21	6	11		80.95%	100.00%
应用化学	25	7	13		80.00%	95.24%
过程装备与控制工程	74	24	32	3	79.73%	100.00%
<b>环境学院</b>	<b>93</b>	<b>30</b>	<b>46</b>	<b>2</b>	<b>83.87%</b>	<b>96.30%</b>
环境工程	63	21	35	1	90.48%	98.28%
环境科学	30	9	11	1	70.00%	91.30%
<b>电子信息与电气工程学部</b>	<b>705</b>	<b>198</b>	<b>352</b>	<b>35</b>	<b>82.98%</b>	<b>98.82%</b>
电气工程及其自动化	123	59	49	2	89.43%	100.00%
电子信息工程	196	51	106	9	84.69%	100.00%
生物医学工程	56	15	31	1	83.93%	97.92%
自动化	127	35	65	2	80.31%	99.03%
计算机科学与技术	203	38	101	21	78.82%	96.97%
<b>人文与社会科学学部</b>	<b>157</b>	<b>56</b>	<b>57</b>	<b>14</b>	<b>80.89%</b>	<b>94.78%</b>
公共事业管理	38	16	14	6	94.74%	100.00%
广播电视学	32	13	12	2	84.38%	90.00%
哲学	23	6	13		82.61%	95.00%
法学	38	16	10	3	76.32%	100.00%
汉语言文学	26	5	8	3	61.54%	84.21%
<b>建筑与艺术学院</b>	<b>190</b>	<b>73</b>	<b>52</b>	<b>25</b>	<b>78.95%</b>	<b>100.00%</b>
雕塑	15	11	3	1	100.00%	100.00%
环境设计	23	5	8	6	82.61%	100.00%
建筑学	58	18	20	8	79.31%	100.00%

附录 I 2021 届本科毕业生各院系专业去向落实情况

学部学院、专业	人数	工作	国内升学	出国(境)	毕业去向落实率	有就业意愿去向落实率
视觉传达设计	24	15	2	2	79.17%	100.00%
工业设计	39	17	7	6	76.92%	100.00%
城乡规划	31	7	12	2	67.74%	100.00%
<b>物理学院</b>	<b>115</b>	<b>14</b>	<b>68</b>	<b>5</b>	<b>75.65%</b>	<b>100.00%</b>
应用物理学	74	10	43	3	75.68%	100.00%
光电信息科学与工程	41	4	25	2	75.61%	100.00%
<b>盘锦校区</b>	<b>1271</b>	<b>391</b>	<b>410</b>	<b>155</b>	<b>75.22%</b>	<b>92.55%</b>
<b>莱斯特国际学院</b>	<b>140</b>	<b>13</b>	<b>29</b>	<b>84</b>	<b>90.00%</b>	<b>99.21%</b>
过程装备与控制工程	83	6	18	51	90.36%	98.68%
应用化学	57	7	11	33	89.47%	100.00%
<b>体育与健康学院盘锦分院</b>	<b>52</b>	<b>18</b>	<b>21</b>	<b>6</b>	<b>86.54%</b>	<b>97.83%</b>
运动训练	19	9	5	4	94.74%	94.74%
运动康复	33	9	16	2	81.82%	100.00%
<b>外国语学院盘锦分院</b>	<b>47</b>	<b>18</b>	<b>12</b>	<b>8</b>	<b>80.85%</b>	<b>100.00%</b>
商务英语	47	18	12	8	80.85%	100.00%
<b>化工学院盘锦分院</b>	<b>303</b>	<b>114</b>	<b>104</b>	<b>11</b>	<b>75.58%</b>	<b>95.02%</b>
应用化学	28	10	10	2	78.57%	100.00%
化学工程与工艺	142	54	50	5	76.76%	87.90%
化学工程与工业生物工程	76	29	27	2	76.32%	95.08%
资源循环科学与工程	54	19	17	2	70.37%	92.68%
过程装备与控制工程	3	2			66.67%	100.00%
<b>生命科学与药学院</b>	<b>160</b>	<b>47</b>	<b>60</b>	<b>8</b>	<b>71.88%</b>	<b>95.04%</b>
生物信息学	36	13	13	1	75.00%	96.43%
药学	79	27	28	3	73.42%	98.31%
生物科学	45	7	19	4	66.67%	88.24%
<b>商学院</b>	<b>235</b>	<b>82</b>	<b>66</b>	<b>20</b>	<b>71.49%</b>	<b>91.30%</b>
电子商务	79	35	23	4	78.48%	91.18%
人力资源管理	68	24	19	5	70.59%	88.89%
经济学	88	23	24	11	65.91%	93.55%
<b>海洋科学与技术学院</b>	<b>272</b>	<b>80</b>	<b>100</b>	<b>13</b>	<b>70.96%</b>	<b>83.55%</b>
环境生态工程	73	21	31	6	79.45%	87.88%
海洋技术	119	35	42	6	69.75%	84.69%
食品科学与工程	74	21	27	1	66.22%	80.33%
过程装备与控制工程	6	3			50.00%	50.00%
<b>知识产权学院</b>	<b>62</b>	<b>19</b>	<b>18</b>	<b>5</b>	<b>67.74%</b>	<b>93.33%</b>
知识产权	62	19	18	5	67.74%	93.33%
<b>数学科学学院</b>	<b>174</b>	<b>39</b>	<b>67</b>	<b>15</b>	<b>69.54%</b>	<b>100.00%</b>
信息与计算科学	118	31	44	10	72.03%	100.00%
数学与应用数学	56	8	23	5	64.29%	100.00%
<b>合计</b>	<b>6044</b>	<b>1815</b>	<b>2657</b>	<b>535</b>	<b>82.84%</b>	<b>97.49%</b>

## 附录 II 2021 届毕业研究生各院系专业去向落实情况

学部学院、专业	人数	工作	国内 升学	出国 (境)	毕业去向 落实率	有就业意愿 去向落实率
<b>能源与动力学院</b>	<b>166</b>	<b>157</b>	<b>7</b>	<b>2</b>	<b>100.00%</b>	<b>100.00%</b>
动力工程	87	81	6		100.00%	100.00%
热能工程	21	21			100.00%	100.00%
动力机械及工程	18	18			100.00%	100.00%
能源与环境工程	15	14		1	100.00%	100.00%
流体机械及工程	10	10			100.00%	100.00%
制冷及低温工程	9	8	1		100.00%	100.00%
工程热物理	6	5		1	100.00%	100.00%
<b>光电工程与仪器科学学院</b>	<b>52</b>	<b>49</b>	<b>3</b>		<b>100.00%</b>	<b>100.00%</b>
光学工程	52	49	3		100.00%	100.00%
<b>微电子学院</b>	<b>45</b>	<b>43</b>	<b>2</b>		<b>100.00%</b>	<b>100.00%</b>
集成电路工程	24	22	2		100.00%	100.00%
电子科学与技术	17	17			100.00%	100.00%
微电子学与固体电子学	4	4			100.00%	100.00%
<b>MPA 教育中心</b>	<b>32</b>	<b>32</b>			<b>100.00%</b>	<b>100.00%</b>
公共管理	32	32			100.00%	100.00%
<b>EMBA 教育中心</b>	<b>16</b>	<b>16</b>			<b>100.00%</b>	<b>100.00%</b>
工商管理	16	16			100.00%	100.00%
<b>国际教育学院</b>	<b>9</b>	<b>9</b>			<b>100.00%</b>	<b>100.00%</b>
汉语国际教育	9	9			100.00%	100.00%
<b>机械工程学院</b>	<b>375</b>	<b>349</b>	<b>19</b>	<b>5</b>	<b>99.47%</b>	<b>100.00%</b>
机械电子工程	46	46			100.00%	100.00%
机械设计及其理论	43	42	1		100.00%	100.00%
精密仪器及机械	14	14			100.00%	100.00%
测试计量技术及仪器	11	11			100.00%	100.00%
微机电工程	10	10			100.00%	100.00%
工业工程	2	1	1		100.00%	100.00%
机械工程	174	157	13	3	99.43%	100.00%
机械制造及其自动化	75	68	4	2	98.67%	100.00%
<b>电子信息与电气工程学部</b>	<b>441</b>	<b>413</b>	<b>17</b>	<b>6</b>	<b>98.87%</b>	<b>98.87%</b>
电气工程	71	68	2	1	100.00%	100.00%
控制工程	62	60	2		100.00%	100.00%
电子与通信工程	44	43	1		100.00%	100.00%
控制理论与控制工程	16	15	1		100.00%	100.00%
计算机应用技术	12	12			100.00%	100.00%
通信与信息系统	5	5			100.00%	100.00%
信号与信息处理	5	5			100.00%	100.00%
计算机软件与理论	3	3			100.00%	100.00%
电力电子与电力传动	2	2			100.00%	100.00%
电机与电器	1	1			100.00%	100.00%

## 附录 II 2021 届毕业研究生各院系专业去向落实情况

学部学院、专业	人数	工作	国内 升学	出国 (境)	毕业去向 落实率	有就业意愿 去向落实率
电力系统及其自动化	1	1			100.00%	100.00%
微电子学与固体电子学	1	1			100.00%	100.00%
控制科学与工程	55	52	2		98.18%	98.18%
计算机科学与技术	46	41	4		97.83%	97.83%
生物医学工程	40	35	1	3	97.50%	97.50%
计算机技术	39	37	1		97.44%	97.44%
信息与通信工程	38	32	3	2	97.37%	97.37%
<b>MBA 教育中心</b>	<b>242</b>	<b>237</b>	<b>1</b>		<b>98.35%</b>	<b>98.76%</b>
工程管理	55	55			100.00%	100.00%
工商管理	187	182	1		97.86%	98.39%
<b>运载工程与力学学部</b>	<b>404</b>	<b>374</b>	<b>19</b>	<b>4</b>	<b>98.27%</b>	<b>99.00%</b>
航空宇航科学与技术	25	18	7		100.00%	100.00%
岩土与环境力学	4	4			100.00%	100.00%
动力学与控制	3	3			100.00%	100.00%
航空航天力学与工程	3	3			100.00%	100.00%
流体力学	3	3			100.00%	100.00%
固体力学	2	2			100.00%	100.00%
力学	2	2			100.00%	100.00%
材料加工工程	1	1			100.00%	100.00%
车辆工程	109	106	2		99.08%	99.08%
船舶与海洋工程	99	92	6		98.99%	100.00%
工程力学	87	82	1	2	97.70%	98.84%
船舶与海洋结构物设计制造	41	36	2	2	97.56%	97.56%
计算力学	23	22			95.65%	95.65%
水声工程	2		1		50.00%	100.00%
<b>材料科学与工程学院</b>	<b>183</b>	<b>165</b>	<b>13</b>	<b>1</b>	<b>97.81%</b>	<b>97.81%</b>
材料连接技术	11	9	1	1	100.00%	100.00%
材料物理与化学	10	9	1		100.00%	100.00%
材料无损检测与评价	6	6			100.00%	100.00%
材料科学与工程	1	1			100.00%	100.00%
高分子材料	1	1			100.00%	100.00%
材料工程	82	74	7		98.78%	98.78%
材料加工工程	42	41			97.62%	97.62%
材料学	20	16	3		95.00%	95.00%
材料表面工程	10	8	1		90.00%	90.00%
<b>建设工程学部</b>	<b>499</b>	<b>449</b>	<b>21</b>	<b>17</b>	<b>97.60%</b>	<b>98.58%</b>
水文学及水资源	31	26		5	100.00%	100.00%
供热、供燃气、通风及 空调工程	18	18			100.00%	100.00%
防灾减灾工程及防护工程	15	15			100.00%	100.00%

## 附录 II 2021 届毕业研究生各院系专业去向落实情况

学部学院、专业	人数	工作	国内 升学	出国 (境)	毕业去向 落实率	有就业意愿 去向落实率
水工结构工程	15	15			100.00%	100.00%
水利水电工程	10	10			100.00%	100.00%
道路与铁道工程	4	3	1		100.00%	100.00%
交通运输规划与管理	4	3	1		100.00%	100.00%
材料学	3	1	1	1	100.00%	100.00%
市政工程	3	3			100.00%	100.00%
交通信息工程及控制	2	2			100.00%	100.00%
工程力学	1	1			100.00%	100.00%
水利工程	79	70	6	2	98.73%	98.73%
港口、海岸及近海工程	64	56	4	3	98.44%	98.44%
结构工程	70	64	3	1	97.14%	98.55%
建筑与土木工程	133	121	5	3	96.99%	100.00%
岩土工程	26	24		1	96.15%	96.15%
工程管理	10	9			90.00%	90.00%
桥梁与隧道工程	8	7			87.50%	87.50%
水力学及河流动力学	3	1		1	66.67%	66.67%
<b>数学科学学院</b>	<b>156</b>	<b>145</b>	<b>4</b>	<b>4</b>	<b>98.08%</b>	<b>98.08%</b>
应用数学	19	19			100.00%	100.00%
运筹学与控制论	16	15		1	100.00%	100.00%
金融数学与保险精算	7	7			100.00%	100.00%
概率论与数理统计	6	5		1	100.00%	100.00%
计算数学	33	29	2	2	100.00%	100.00%
应用统计	56	53	1		96.43%	96.43%
基础数学	19	17	1		94.74%	94.74%
<b>化工学院</b>	<b>541</b>	<b>492</b>	<b>23</b>	<b>11</b>	<b>97.23%</b>	<b>97.77%</b>
化学工艺	35	35			100.00%	100.00%
工业催化	28	26	1	1	100.00%	100.00%
安全工程	24	24			100.00%	100.00%
高分子材料	24	24			100.00%	100.00%
化工过程机械	17	17			100.00%	100.00%
制药工程	16	15		1	100.00%	100.00%
安全科学与工程	12	10	2		100.00%	100.00%
药学	11	10		1	100.00%	100.00%
药物工程	8	7		1	100.00%	100.00%
化学工程与技术	6	6			100.00%	100.00%
材料与化工	5	4	1		100.00%	100.00%
能源化工	3	3			100.00%	100.00%
流体机械及工程	2	2			100.00%	100.00%
生物化工	1	1			100.00%	100.00%
药物化学	1	1			100.00%	100.00%

## 附录 II 2021 届毕业研究生各院系专业去向落实情况

学部学院、专业	人数	工作	国内 升学	出国 (境)	毕业去向 落实率	有就业意愿 去向落实率
化学工程	215	193	14	5	98.60%	98.60%
应用化学	26	23	2		96.15%	96.15%
有机化学	20	19			95.00%	100.00%
精细化工	35	32	1		94.29%	94.29%
无机化学	16	14	1		93.75%	93.75%
分析化学	12	8	1	1	83.33%	90.91%
高分子化学与物理	10	8			80.00%	80.00%
物理化学	14	10		1	78.57%	84.62%
<b>经济管理学院</b>	<b>208</b>	<b>192</b>	<b>9</b>	<b>1</b>	<b>97.12%</b>	<b>98.54%</b>
信息管理与电子政务	17	15	1	1	100.00%	100.00%
金融学	11	11			100.00%	100.00%
会计学	6	6			100.00%	100.00%
经济系统分析与管理	6	6			100.00%	100.00%
项目管理	6	6			100.00%	100.00%
国际贸易学	4	3	1		100.00%	100.00%
环境管理	3	3			100.00%	100.00%
旅游管理	3	3			100.00%	100.00%
系统工程	2	2			100.00%	100.00%
物流工程	1	1			100.00%	100.00%
企业管理	40	38	1		97.50%	97.50%
金融	37	33	3		97.30%	100.00%
管理科学与工程	34	31	2		97.06%	100.00%
产业经济学	16	14	1		93.75%	93.75%
技术经济及管理	15	14			93.33%	93.33%
投资学	7	6			85.71%	100.00%
<b>生物工程学院</b>	<b>63</b>	<b>57</b>	<b>3</b>	<b>1</b>	<b>96.83%</b>	<b>100.00%</b>
生物化工	21	20		1	100.00%	100.00%
生物学	15	14	1		100.00%	100.00%
生物工程与技术	1	1			100.00%	100.00%
生物医学工程	1	1			100.00%	100.00%
生物工程	25	21	2		92.00%	100.00%
<b>软件学院</b>	<b>197</b>	<b>179</b>	<b>8</b>	<b>3</b>	<b>96.45%</b>	<b>98.96%</b>
计算机软件与理论	1	1			100.00%	100.00%
计算机应用技术	1	1			100.00%	100.00%
软件工程	192	175	8	3	96.88%	98.94%
电子信息	3	2			66.67%	100.00%
<b>盘锦校区</b>	<b>157</b>	<b>140</b>	<b>8</b>	<b>3</b>	<b>96.18%</b>	<b>97.42%</b>
化学工程	31	29	1	1	100.00%	100.00%
工程力学	11	11			100.00%	100.00%
企业管理	7	7			100.00%	100.00%

## 附录 II 2021 届毕业研究生各院系专业去向落实情况

学部学院、专业	人数	工作	国内 升学	出国 (境)	毕业去向 落实率	有就业意愿 去向落实率
管理科学与工程	6	5	1		100.00%	100.00%
光学	6	6			100.00%	100.00%
环境科学与工程	6	6			100.00%	100.00%
生物工程	5	5			100.00%	100.00%
流体机械及工程	4	3	1		100.00%	100.00%
技术经济及管理	3	2	1		100.00%	100.00%
无机化学	3	2	1		100.00%	100.00%
物理化学	3	3			100.00%	100.00%
分析化学	2	2			100.00%	100.00%
应用化学	2	2			100.00%	100.00%
应用数学	2	1	1		100.00%	100.00%
有机化学	2	2			100.00%	100.00%
运筹学与控制论	2	2			100.00%	100.00%
法学	1	1			100.00%	100.00%
化学工艺	1	1			100.00%	100.00%
金融数学与保险精算	1	1			100.00%	100.00%
项目管理	1	1			100.00%	100.00%
环境工程	19	18			94.74%	94.74%
应用统计	14	13			92.86%	92.86%
生物学	11	9		1	90.91%	100.00%
体育学	8	5	1	1	87.50%	100.00%
产业经济学	4	2	1		75.00%	75.00%
计算数学	2	1			50.00%	50.00%
<b>建筑与艺术学院</b>	<b>120</b>	<b>108</b>	<b>2</b>	<b>5</b>	<b>95.83%</b>	<b>95.83%</b>
建筑学	53	52		1	100.00%	100.00%
城市规划	22	21	1		100.00%	100.00%
设计学	27	21	1	4	96.30%	96.30%
艺术设计	12	10			83.33%	83.33%
美术学	5	4			80.00%	80.00%
建筑设计及其理论	1				0.00%	0.00%
<b>马克思主义学院</b>	<b>51</b>	<b>47</b>	<b>1</b>		<b>94.12%</b>	<b>94.12%</b>
马克思主义中国化研究	1	1			100.00%	100.00%
马克思主义理论	50	46	1		94.00%	94.00%
<b>环境学院</b>	<b>119</b>	<b>104</b>	<b>7</b>		<b>93.28%</b>	<b>94.87%</b>
环境科学	4	4			100.00%	100.00%
环境工程	67	61	2		94.03%	95.45%
环境科学与工程	48	39	5		91.67%	93.62%
<b>物理学院</b>	<b>82</b>	<b>63</b>	<b>7</b>	<b>4</b>	<b>90.24%</b>	<b>93.67%</b>
凝聚态物理	10	9	1		100.00%	100.00%
原子与分子物理	4	4			100.00%	100.00%

## 附录 II 2021 届毕业研究生各院系专业去向落实情况

学部学院、专业	人数	工作	国内 升学	出国 (境)	毕业去向 落实率	有就业意愿 去向落实率
光学	12	8	2	1	91.67%	91.67%
理论物理	10	5	2	2	90.00%	90.00%
等离子体物理	46	37	2	1	86.96%	93.02%
<b>张大煜学院</b>	<b>15</b>	<b>14</b>			<b>93.33%</b>	<b>93.33%</b>
物理化学	3	3			100.00%	100.00%
分析化学	2	2			100.00%	100.00%
有机化学	2	2			100.00%	100.00%
工业催化	1	1			100.00%	100.00%
化学工艺	1	1			100.00%	100.00%
精细化工	1	1			100.00%	100.00%
应用化学	1	1			100.00%	100.00%
无机化学	4	3			75.00%	75.00%
<b>外国语学院</b>	<b>81</b>	<b>58</b>	<b>6</b>	<b>4</b>	<b>83.95%</b>	<b>88.31%</b>
英语语言文学	7	4	3		100.00%	100.00%
日语语言文学	12	8	1	2	91.67%	100.00%
翻译	38	31			81.58%	86.11%
外国语言学及应用语言学	24	15	2	2	79.17%	82.61%
<b>人文与社会科学学部</b>	<b>148</b>	<b>119</b>	<b>3</b>		<b>82.43%</b>	<b>97.60%</b>
新闻传播学	13	12	1		100.00%	100.00%
教育管理	2	2			100.00%	100.00%
管理科学与工程	1	1			100.00%	100.00%
科学技术哲学	1	1			100.00%	100.00%
外国哲学	1	1			100.00%	100.00%
新闻与传播	41	38	1		95.12%	97.50%
科学学与科技管理	13	12			92.31%	100.00%
区域经济学	6	5			83.33%	100.00%
公共管理	22	16	1		77.27%	94.44%
教育学	17	13			76.47%	92.86%
教育经济与管理	8	6			75.00%	100.00%
法学	7	5			71.43%	100.00%
中国语言文学	5	3			60.00%	100.00%
哲学	11	4			36.36%	100.00%
<b>体育与健康学院</b>	<b>17</b>	<b>13</b>	<b>1</b>		<b>82.35%</b>	<b>82.35%</b>
体育学	17	13	1		82.35%	82.35%
<b>合计</b>	<b>4419</b>	<b>4024</b>	<b>184</b>	<b>71</b>	<b>96.83%</b>	<b>98.12%</b>